

佐賀県感染症発生動向調査週報

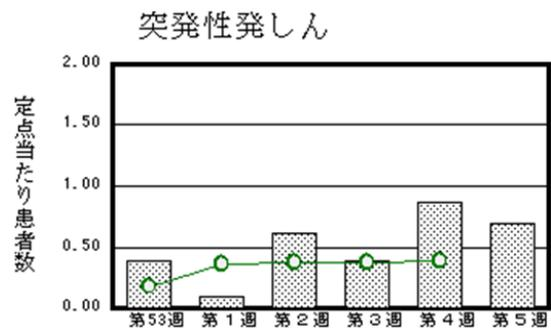
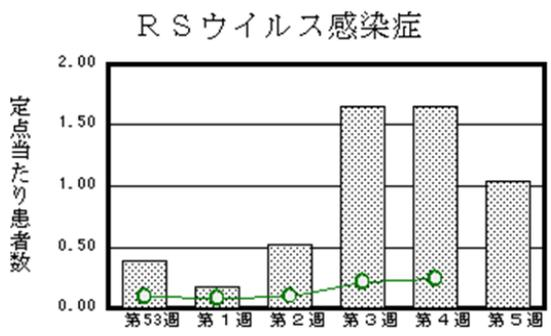
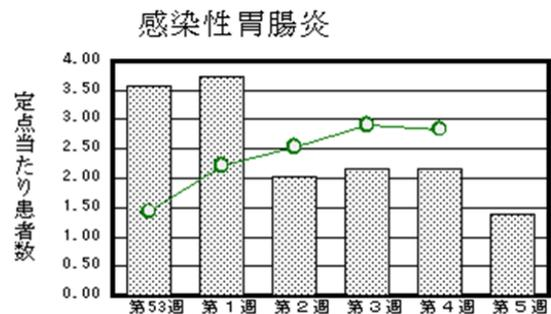
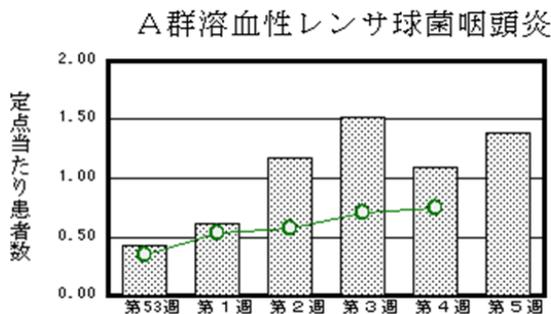
2021年第5週 2021年2月1日(月)～2021年2月7日(日)

<https://www.kansen.pref.saga.jp>

佐賀県感染症情報センター

◆注目疾患の動向

- 【定点報告数の多い疾患】① A群溶血性レンサ球菌咽頭炎、感染性胃腸炎(各32名)
 ② RSウイルス感染症(24名) ③ 突発性発しん(16名) ④ 咽頭結膜熱(15名) ⑤ 水痘(10名)
- 【新型コロナウイルス感染症】28名(952～979例目)の報告がありました。緊急事態宣言対象地域との不要不急の往来を自粛し、県外での会食も自粛してください。職場(休憩や食事の時など)でマスクを取る場面にも注意してください。感染症予防のために「3密(密閉・密集・密接)の回避」や「人と人との距離の確保」「マスクの着用」「手洗いなどの手指衛生」をはじめとした基本的な感染対策をお願いします。



◎棒グラフは佐賀県、折れ線グラフは全国の数値を表しています。

※各疾患の動向グラフについては佐賀県感染症情報センターのホームページを御覧ください。

<https://www.kansen.pref.saga.jp>

◆全国版感染症週報(IDWR)

2021年第3週号(1月18日～1月24日)の要点

・ 発生動向総覧	<第3週>インフルエンザの定点当たり報告数は2週連続で減少した/その他最新動向
・ 注目すべき感染症	<直近の新型コロナウイルス感染症およびインフルエンザの状況>新型コロナウイルス感染症は、1月29日15時現在、感染者数(死亡者数)は、世界で101,452,470例(2,191,027例)、194カ国・地域に広がった
・ 感染症関連情報	病原体情報(速報記事)/海外感染症情報/その他
・ 速報	<今週は該当記事はありません>
・ 読者のコーナー	<今週は該当記事はありません>

※詳細は国立感染症研究所感染症疫学センターのホームページを御覧ください。

<https://www.nih.go.jp/niid/ja/from-idsc.html>

◆全数届出の感染症(佐賀県)

別紙参照

◆佐賀県感染症発生動向調査

〔定点報告:五類感染症(週報分)〕

2021年第5週 2021年2月1日(月)～2021年2月7日(日)

定点種別 (定点数)	病名	管轄保健福祉 事務所		佐賀中部	鳥栖	唐津	伊万里	杵藤	計	前週	全国 (第4週)						
インフルエンザ (39)	インフルエンザ (鳥インフルエンザを除く)										64	0.01					
小児科 (23)	RSウイルス感染症	9	1.13	1	0.33	2	0.50	6	2.00	6	1.20	24	1.04	38	1.65	750	0.24
	咽頭結膜熱	2	0.25	6	2.00	5	1.25	2	0.67			15	0.65	11	0.48	684	0.22
	A群溶血性レンサ球菌咽頭炎	5	0.63	6	2.00	7	1.75	7	2.33	7	1.40	32	1.39	25	1.09	2,353	0.75
	感染性胃腸炎	13	1.63	11	3.67	3	0.75	1	0.33	4	0.80	32	1.39	50	2.17	8,959	2.84
	水痘							8	2.67	2	0.40	10	0.43	5	0.22	375	0.12
	手足口病	2	0.25			3	0.75					5	0.22			141	0.04
	伝染性紅斑															48	0.02
	突発性発しん	3	0.38	7	2.33	3	0.75	1	0.33	2	0.40	16	0.70	20	0.87	1,230	0.39
	ヘルパンギーナ															104	0.03
	流行性耳下腺炎			1	0.33							1	0.04			128	0.04
眼科 (4)	急性出血性結膜炎															1	0.00
	流行性角結膜炎															128	0.18
基幹 (6)	細菌性髄膜炎															3	0.01
	無菌性髄膜炎															6	0.01
	マイコプラズマ肺炎													2	0.33	18	0.04
	クラミジア肺炎 (オウム病を除く)															1	0.00
	感染性胃腸炎 (ロタウイルスに限る)															2	0.00

※細字は定点当たり患者数

◆佐賀県感染症発生動向調査(定点報告:五類感染症)

2021年第5週 2021年2月1日(月)～2021年2月7日(日)

インフルエンザ 定点	インフル エンザ(鳥 インフル エンザを 除く)	小児科 定点	RSウイル ス感染症	咽頭結膜 熱	A群溶血 性レンサ 球菌咽頭 炎	感染性胃 腸炎	水痘	手足口病	伝染性紅 斑	突発性発 しん	ヘルパン ギーナ	流行性耳 下腺炎	眼科・基幹 定点	急性出血 性結膜炎	流行性角 結膜炎	細菌性髄 膜炎	無菌性髄 膜炎	マイコプ ラズマ肺 炎	クラミジア 肺炎(オ ウム病を 除く)	感染性 胃腸炎 (ロタウイルス に限る)	
0～5ヶ月		0～5ヶ月	1										0～5ヶ月								
6～11ヶ月		6～11ヶ月	4	3						4			6～11ヶ月								
1歳		1歳	8	8	3	1		1		10			1歳								
2歳		2歳	6	1	1	5		4		1			2歳								
3歳		3歳	4	2	4	4				1		1	3歳								
4歳		4歳			6	3	1						4歳								
5歳		5歳	1	1	5	1							5歳								
6歳		6歳			4	2	9						6歳								
7歳		7歳			2								7歳								
8歳		8歳			4	2							8歳								
9歳		9歳											9歳								
10歳～14歳		10歳～14歳			3	10							10歳～14歳								
15歳～19歳		15歳～19歳				1							15歳～19歳								
20歳～29歳		20歳以上				3							20歳～29歳								
30歳～39歳													30歳～39歳								
40歳～49歳													40歳～49歳								
50歳～59歳													50歳～59歳								
60歳～69歳													60歳～69歳								
70歳～79歳													70歳以上								
80歳以上																					
合計		合計	24	15	32	32	10	5		16		1	合計								
前期計		前期計	38	11	25	50	5			20			前期計						2		
当期間/前	***	当期間/前	0.63	1.36	1.28	0.64	2	***	***	0.8	***	***	当期間/前	***	***	***	***		***	***	
増減数		増減数	-14	4	7	-18	5	5		-4		1	増減数						-2		

***は前期計が"0"のとき

佐賀県感染症発生動向調査週報

<https://www.kansen.pref.saga.jp>

佐賀県感染症情報セン

◆全数届出の感染症(佐賀県) 2021年第**5**週 2021年2月1日(月)～2021年2月7日(日)

疾病名		結核 (二類感染症)	新型コロナウイルス感染症* (指定感染症)
患者		/	28名
感染原因・感染経路		不明	飛沫・飛沫核・接触感染・不明
無症状病原体保有者		1名	無症状病原体保有者数は患者数に含みません。
2021年届出累計		10名(今週1名)	501名(今週28名)
2020年	同期累計	10名	0名
	届出累計	119名	478名

*新型コロナウイルス感染症について詳細は 佐賀県ホームページをご覧ください。

<https://www.pref.saga.lg.jp/list04342.html>

疾病名		アメーバ赤痢 (五類感染症)	侵襲性肺炎球菌感染症 (五類感染症)
患者		1名:50歳代男性	1名:幼児男児*1
感染原因・感染経路		不明	不明
2021年届出累計		1名(今週1名)	1名(今週1名)
2020年	同期累計	2名	1名
	届出累計	10名	15名

*1 診断週は第3週です。